



*ДВАДЕСЕТО ЗАСЕДАНИЕ НА
КОМИТЕТА ЗА НАБЛЮДЕНИЕ*



**АКТУАЛНО СЪСТОЯНИЕ НА ОПЕРАТИВНА ПРОГРАМА
„РЕГИОНИ В РАСТЕЖ“ 2014-2020 Г.**

**ОПЕРАТИВНА ПРОГРАМА
„РЕГИОНИ В РАСТЕЖ“ 2014 - 2020**

23 март 2022 г.,

Обща информация за ОПРР 2014-2020

- ✓ По Оперативна програма „Региони в растеж“ (ОПРР) 2014-2020 г. са публикувани 24 процедури за предоставяне на безвъзмездна финансова помощ (БФП+ФИ) на стойност 3,14 млрд. лв. или 100% от бюджета на програмата;
- ✓ Сключени са 761 договора за предоставяне на БФП с общ размер на договорени средства (БФП+ФИ) 2,96 млрд. лв. или 94% от бюджета на програмата;
- ✓ В периода 02.12.2021 г. – 23.03.2022 г. са сключени 4 договора за предоставяне на БФП с общ размер на договорени средства (БФП) 7,8 млн. лв. или 0,25 % от бюджета на програмата;

Приключили са 468 договора;
293 договора са в процес на изпълнение.





Сключени договори по приоритетни оси на ОПРР 2014 – 2020



- 260 договора по ПО 1 „Устойчиво и интегрирано градско развитие“ с общ размер на предоставените средства БФП+ФИ – **1,54 млрд. лв.** (99,8% от бюджета на ПО1);
- 220 договора по ПО 2 „Подкрепа за енергийна ефективност в опорни центрове в периферните райони“ с общ размер на БФП **203,9 млн. лв.** (94%);
- 68 договора по ПО 3 „Регионална образователна инфраструктура“ с общ размер на БФП **219,2 млн. лв.** (95,5%);
- 3 договора по ПО 4 „Регионална здравна инфраструктура“ с общ размер на БФП **223,9 млн. лв.** (100%);
- 83 договора по ПО 5 „Регионална социална инфраструктура“ с общ размер на БФП **78 млн. лв.** (92,8%);
- 17 договора по ПО 6 „Регионален туризъм“ с общ размер на БФП – **98 млн. лв.** Сключено финансово споразумение с Фонд на фондовете на стойност 98,5 млн. лв. (99,7% от бюджета на ПО 6);
- 36 договора по ПО 7 „Регионална пътна инфраструктура“ с общ размер на БФП **405 млн. лв.** (95,9%);
- 73 договора по ПО 8 „Техническа помощ“ с общ размер на БФП **94,9 млн. лв.** (92,6%);

ПО 9 „Подкрепа за здравната система за справяне с кризи“

През 2021 г. по ОПРР по ПО 9 „Подкрепа за здравната система за справяне с кризи“ е публикувана процедура BG16RFOP001-9.001 „Мерки за справяне с пандемията“ с бюджет от 129,3 млн. лв. (100% БФП).

Конкретен бенефициент - Министерство на здравеопазването

Цел на процедурата: Укрепване капацитета на здравната система и създаване подкрепяща среда за устойчив национален отговор на COVID-19, чрез осигуряване на достъп до своевременна диагностика и качествено лечение, както и други дейности в подкрепа на инвестиции в продукти и услуги за здравно обслужване и мерки за опазване на здравето и безопасността на населението;

По процедура BG16RFOP001-9.001 „Мерки за справяне с пандемията“ по ПО 9 са подадени две проектни предложения, които са в процес на оценка от страна на УО на ОПРР 2014-2020.





СЪОБЩЕНИЕ ДО КН на ОПРР 2014 – 2020 от 13.01.2022 г.



Предприемане на подход по удължаване продължителността на изпълнението над максимално допустимата за 3 договора по процедура за предоставяне на безвъзмездна финансова помощ BG16RFOP001-6.002 „Развитие на туристически атракции“:

- Проект BG16RFOP001-6.002-0008 „РЕМО „ЕТЪР“ - МУЗЕЙ ЗА КРЕАТИВЕН КУЛТУРЕН ТУРИЗЪМ“, община Габрово, с продължителност 24 месеца е удължен до 17.12.2022 г. (общо 30 месеца), обща стойност 6 679 150,00 лв.;
- Проект BG16RFOP001-6.002-0009 „РИМ-ГАБРОВО - ПОЗНАНИЕ, УЧАСТИЕ, ПРЕЖИВЯВАНЕ“ на община Габрово с продължителност 24 месеца е удължен до 17.12.2022 г. (общо 30 месеца), обща стойност 1 365 008,40 лв.;
- Проект BG16RFOP001-6.002-0006 „Устойчиво развитие на археологически обект - антична вила Армира край Ивайловград“ на община Ивайловград с продължителност 24 месеца е удължен до 19.06.2023 г. (общо 41 месеца), обща стойност 7 007 621,11 лв.

НЕРЕДНОСТИ И ФИНАНСОВИ КОРЕКЦИИ

Оперативна програма „Региони в растеж“ 2014 – 2020

Брой сигнали	1987 бр.
Прекратени сигнали	232 бр.
Сигнали в обработка	138 бр.
Установени нередности	1598 бр. регистрирани в регистър „Нередности“
Размер на наложените финансови корекции	141 499 148,55 лв.
Размер на реално удържани финансови корекции от УО	105 874 224,11 лв.

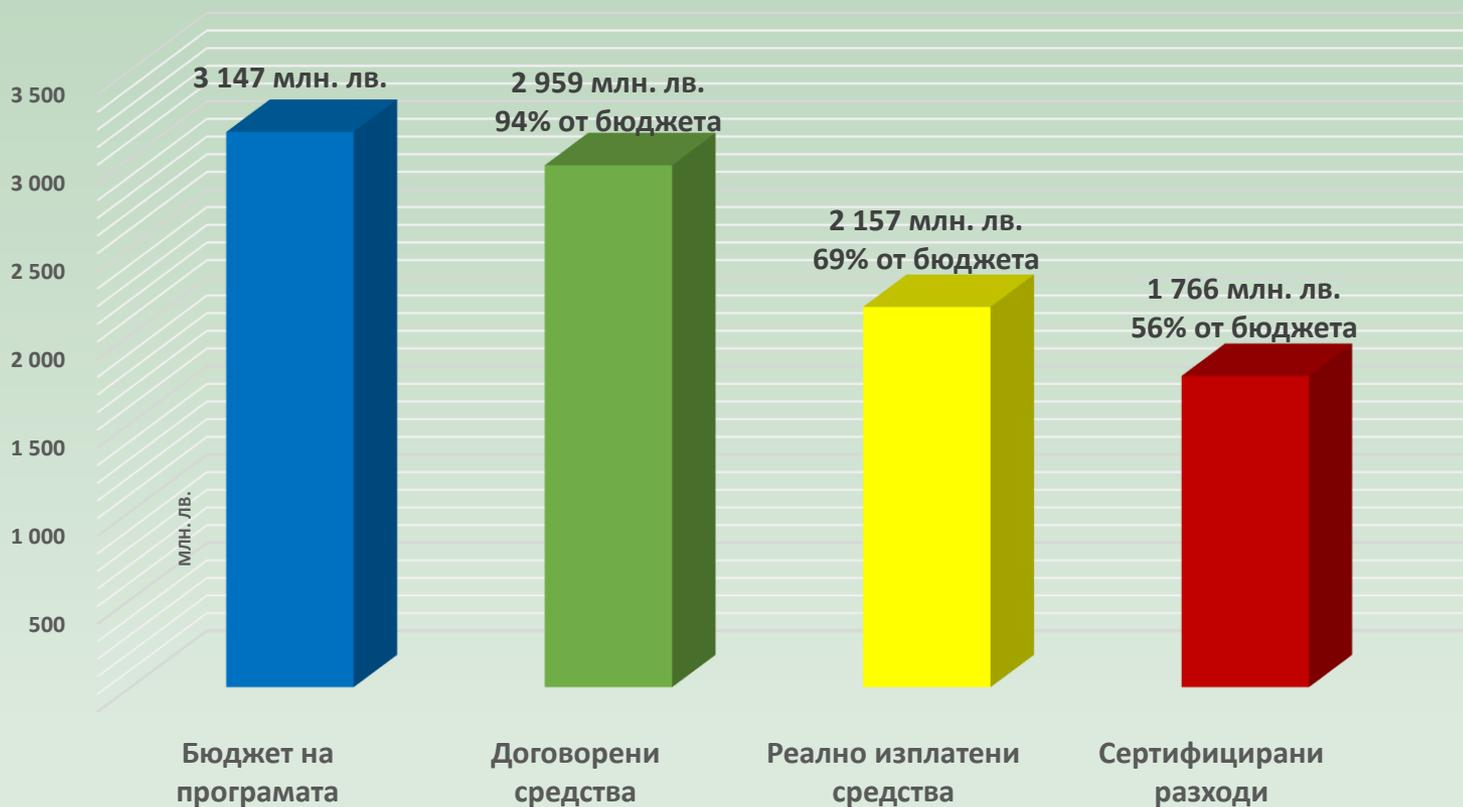
Към 15.03..2022 г. – регистрирани 992 съдебни административни производства против актове, издадени от РУО:

- С окончателно влязло в сила Решение на компетентния съд са завършили 840 броя съдебни производства,
- в 739 от които е отсъдено в полза на Министерство на регионалното развитие и благоустройството,
- общо 101 са загубените дела, 9 от които са дела за отказ на верификация и плащане.



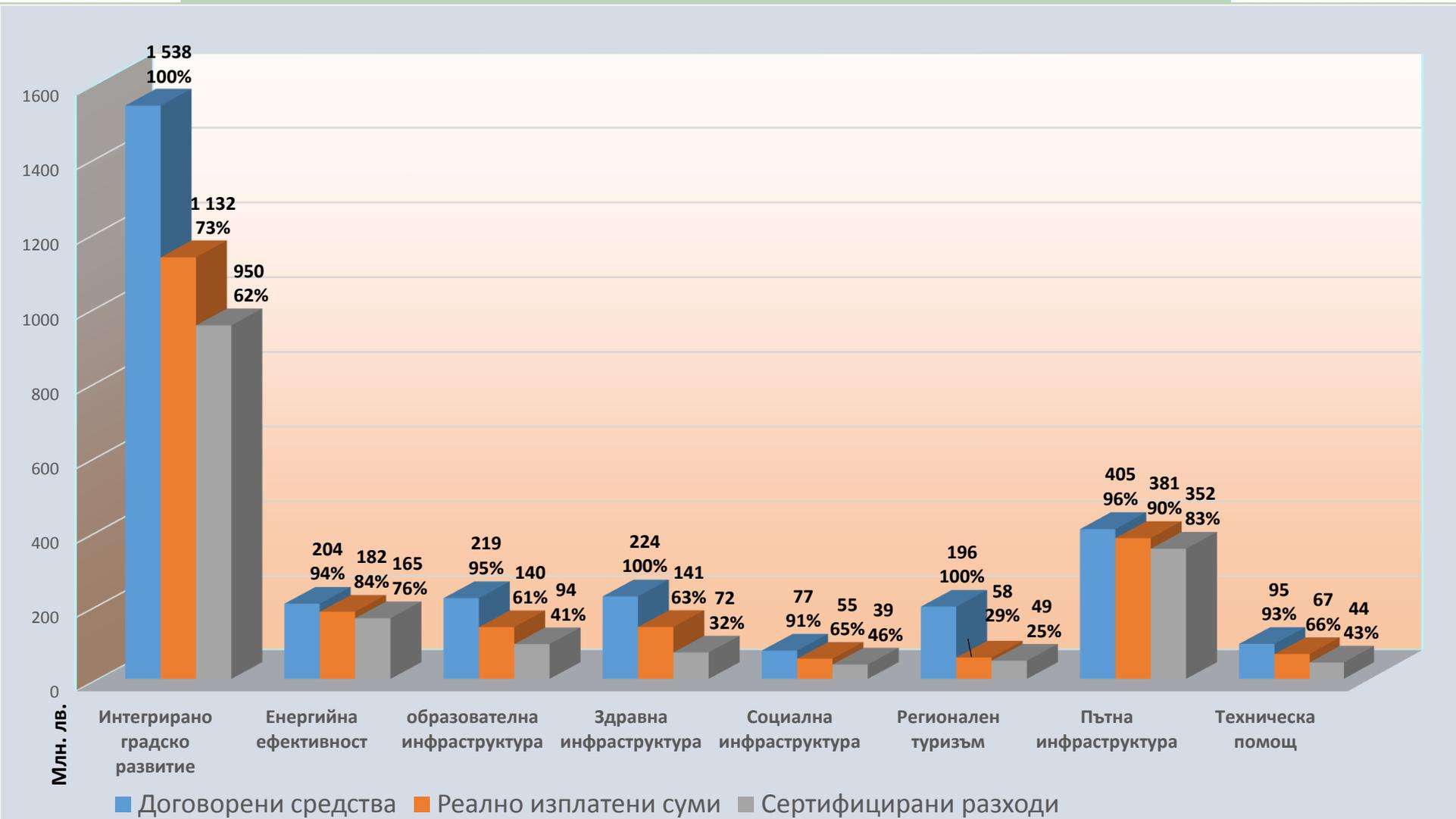
За допълнителна информация по отношение на актуалната степен на изпълнение на програмата може да посетите страницата на <https://www.eufunds.bg/>

ИЗПЪЛНЕНИЕ НА ОПРР 2014-2020



За допълнителна информация по отношение на актуалната степен на изпълнение на програмата може да посетете страницата на <https://www.eufunds.bg/>

ИЗПЪЛНЕНИЕ НА ОПРР 2014-2020 ПО ПРИОРИТЕТНИ ОСИ



За допълнителна информация по отношение на актуалната степен на изпълнение на програмата може да посетете страницата на <https://www.eufunds.bg/>

ПО	Индикатори	Целева стойност по сключени ДБФП	Постигната стойност	Крайна цел 2023 г.	% на постигане спрямо целева стойност по ДБФП	% на постигане спрямо постигната стойност
1	Понижаване на годишното потребление на първична енергия от обществените сгради (kWh/година)	27 181 834	19 606 293,92	17 636 242,00	154,10%	111,20%
	Капацитет на подпомогнатата инфраструктура, предназначена за грижи за децата или образование (лица)	121 471	100 908,00	118 794	102,30%	84,90%
	Незастроени площи, създадени или рехабилитирани в градските райони (кв. м)	5 259 863	3 556 499,97	4 045 455,00	130,00%	87,90%
	Обществени или търговски сгради, построени или обновени в градските райони (кв. м)	148 693	26 948,66	94 911,00	156,70%	28,40%
	Рехабилитирани жилища в градските райони	1 095	329	632	173,30%	52,10%
	Население, ползващо подобрени социални услуги (лица)	60 367	12 117	13 843	436,10%	87,50%
	Сертифицирани средства (евро)	783 052 407	485 940 441,68	788 249 821	99,3%	61,6%
2	Понижаване на годишното потребление на първична енергия от обществените сгради (kWh/година)	65 578 304	64 037 040,10	64 285 438,00	102,00%	99,60%
	Сертифицирани средства (евро)	104 260 295	84 196 714,72	110 817 606	94,1%	76,0%
3	Капацитет на подпомогнатата инфраструктура, предназначена за грижи за децата или образование (лица)	137 349	80 767	132 986	103,30%	60,70%
	Сертифицирани средства (евро)	112 451 249	48 200 600,24	117 429 784	95,8%	41,0%
4	Одобряване на голям проект със започване на строителните работи и доставките за някои от инвестициите	1	1	1	100%	100,00%
	Закупени съвременни санитарни превозни средства (линейки)	400	279	400	100%	69,80%
	Сертифицирани средства (евро)	114 499 427	36 667 246,02	114 499 431	100,0%	32,0%
5	Брой подкрепени обекти на социалната инфраструктура в процес на деинституционализация	218	142,00	214	101,90%	66,40%
	Сертифицирани средства (евро)	40 231 506	19 928 915,64	42 986 853	93,6%	46,4%
6	Създаване на финансов инструмент за развитие на туризма. Разработен механизъм за съчетаване на подкрепата чрез ФИ и безвъзмездни средства. Започнали строителни работи за някои от инвестициите	1	1	1	100%	100,00%
	Сертифицирани средства (евро)	100 470 841	25 189 356,96	100 755 882	100%	25,0%
7	Обща дължина на реконструирани или модернизирани пътища (километри)	630,9	445,04	642	98,30%	69,30%
	Сертифицирани средства (евро)	208 076 233	180 213 000,03	216 048 618	96,3%	83,4%

НАПРЕДЪК В ИЗПЪЛНЕНИЕТО НА ИНДИКАТОРИТЕ ПО 1 „Устойчиво и интегрирано градско развитие“ Енергийна ефективност и образователна инфраструктура

Капацитет на подпомогнатата инфраструктура,
предназначена за грижи за децата или образование



Степен на
изпълнение – 85 %
Прогноза – 102,3 %

Понижаване на годишното потребление на първична
енергия от обществените сгради (kWh)

Степен на
изпълнение – 111 %
Прогноза – 154 %





ЕВРОПЕЙСКИ СЪЮЗ
ЕВРОПЕЙСКИ ФОНД ЗА
РЕГИОНАЛНО РАЗВИТИЕ

НАПРЕДЪК В ИЗПЪЛНЕНИЕТО НА ИНДИКАТОРИТЕ ПО 1 „Устойчиво и интегрирано градско развитие“ градска среда



ОПЕРАТИВНА ПРОГРАМА
РЕГИОНИ В РАСТЕЖ

Незастроени площи, създадени или рехабилитирани в
градските райони (кв. м)

Постигнати стойности Март 2022 г.


3 556 499,97

Прогноза за изпълнение на база сключени
договори

5 259 863,26

Целева стойност 2023

4 045 455,00



Степен на
изпълнение – 88 %
Прогноза – 130 %

Обществени или търговски сгради, построени или
обновени в градските райони (кв. м)

Постигнати стойности Март 2022 г.


26 948,66

Прогноза за изпълнение на база сключени
договори

148 692,59

Целева стойност 2023

94 911,00



Степен на
изпълнение – 28,4 %
Прогноза – 156 %



За допълнителна информация по отношение на актуалната степен на изпълнение на програмата може да посетете страницата на <https://www.eufunds.bg/>

НАПРЕДЪК В ИЗПЪЛНЕНИЕТО НА ИНДИКАТОРИТЕ ПО 1 „Устойчиво и интегрирано градско развитие“ социална инфраструктура

Население, ползващо подобрени социални услуги
(лица)



Степен на
изпълнение – 88 %
Прогноза – 436 %

Степен на
изпълнение – 52 %
Прогноза – 173 %




Рехабилитирани жилища в градските райони



НАПРЕДЪК В ИЗПЪЛНЕНИЕТО НА ИНДИКАТОРИТЕ ПО 2 „Подкрепа за енергийна ефективност в опорни центрове в периферните райони“

Понижаване на годишното потребление на първична енергия от обществените сгради (kWh/година)




Степен на изпълнение – 99,6 %
Прогноза – 102 %

Брой домакинства, преминали в по-горен клас на енергопотребление



Степен на изпълнение – 76,6 %
Прогноза – 115,7 %



Очаквано годишно намаляване на емисиите на парникови газове (тона CO2 екв.)

- Постигнати стойности Март 2022 г.
- Прогноза за изпълнение на база сключени договори
- Крайна цел 2023 г.

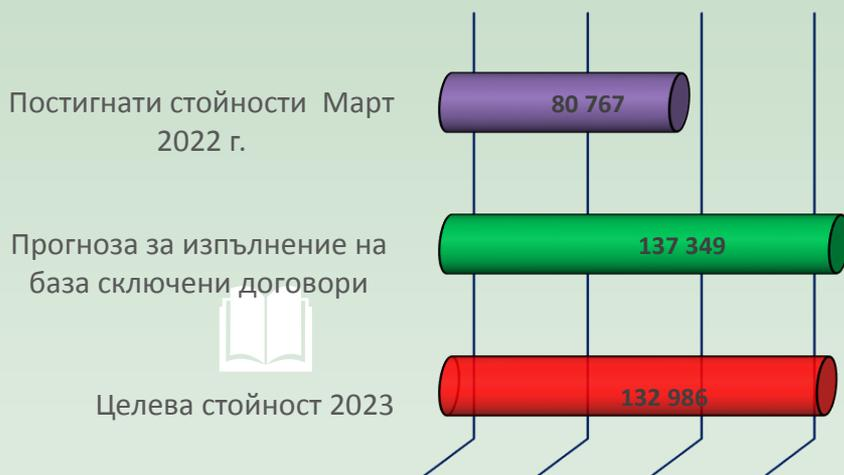
Степен на изпълнение – 86,4 %
Прогноза – 1114%



НАПРЕДЪК В ИЗПЪЛНЕНИЕТО НА ИНДИКАТОРИТЕ

ПО 3 „Регионална образователна инфраструктура

Капацитет на подпомогнатата инфраструктура, предназначена за грижи за децата или образование



Степен на изпълнение – 60,7 %

Прогноза – 103 %

ПО 4 „Регионална здравна инфраструктура

Закупени съвременни санитарни превозни средства (линейки)



Проект „Борба с COVID 19“
Апарати за белодробна вентилация за подпомагане на лечението на COVID-19:

Доставени всички 453 апарата.
Верифицирани 190 бр.



НАПРЕДЪК В ИЗПЪЛНЕНИЕТО НА ИНДИКАТОРИТЕ ПО 5 „Регионална социална инфраструктура“

Брой подкрепени обекти на социалната инфраструктура в процес на деинституционализация



Степен на изпълнение – 66,4%
Прогноза – 102 %

Капацитет на подпомогнатата инфраструктура, предназначена за грижи за децата или образование



Степен на изпълнение – 105 %
Прогноза – 132%



За допълнителна информация по отношение на актуалната степен на изпълнение на програмата може да посетете страницата на <https://www.eufunds.bg/>

НАПРЕДЪК В ИЗПЪЛНЕНИЕТО НА ИНДИКАТОРИТЕ ПО 6 „Регионална туристическа инфраструктура“

ПО 6 Регионална туристическа инфраструктура					
Индикатори	Целева стойност 2023	Прогноза за изпълнение на база сключени договори	%	Постигнати стойности Март 2022 г.	%
Сертифицирани средства (евро)	100 755 882,00			25 189 356,96	25,0%

- Изпълнение на 18 проекта за туристическа инфраструктура с комбинирана подкрепа – безвъзмездна и финансов инструмент.
- Проектите са в ход, повечето от които са в ранен етап.
- Цел по схемата за финансови инструменти – подкрепени 18 обекта.
- УО на ОПРР полага усилия и предприема мерки тези проекти да бъдат изпълнени успешно.



НАПРЕДЪК В ИЗПЪЛНЕНИЕТО НА ИНДИКАТОРИТЕ ПО 7 „Регионална пътна инфраструктура“

Обща дължина на реконструирани или модернизирани пътища (километри)

Постигнати стойности Март 2022 г.

445,04

Прогноза за изпълнение на база сключени договори

630,9

Целева стойност 2023

642



Степен на изпълнение – 69,3%
Прогноза – 98 %



За допълнителна информация по отношение на актуалната степен на изпълнение на програмата може да посетите страницата на <https://www.eufunds.bg/>

Реализирани дейности:

- Реконструкция на трамваен релсов път по ул. "Каменоделска" от кръстовището с бул. "К. Стоилов" до крайно трамвайно ухо;
- Доставка на 13 броя нископодови съчленени трамвайни моториси;
- Доставка и монтаж на 220 броя електронни информационни табла;
- Доставка и монтаж на оборудване за сигнализация за преминаване с приоритет по трамвайни трасета и главни транспортни коридори – Transit signal priority (TSP);

Изпълнение на Компонент 5 „Реконструкция на трамваен релсов път по бул. "Цар Борис" III от ухо "Княжево" до ухо "Съдебна палата", без участие на пл. "Руски паметник" и кръстовището на бул. "Цар Борис III" и бул. "Г. Делчев:

- ✓ Срокът за изпълнение на дейността е 730 дни или 24 месеца. Строителството е започнало на 09.04.2021 г. и се изпълнява поетапно съгласно одобрен график.

Сключен е анекс за удължаване на срока на АДФП до 21.11.2023 г.



Дейност 1 - Изпълнение на СМР:

- ✓ 46 броя договора с изпълнители на СМР за 105 обекта;
- ✓ 18 завършени обекта;

Дейност 2 - Доставка и монтаж на специализирано медицинско оборудване и медицинско и технологично обзавеждане:

- Доставено е цялото медицинско оборудване;
- Процедура за избор на изпълнители по реда на ЗОП с предмет „Закупуване на технологично оборудване - за 1 обособена позиция избран изпълнител; 3 позиции прекратена (нова процедура)

Дейност 3 - Доставка на медицински превозни средства:

- Доставени общо 357 линейки;
- Последна доставка през 2021 г.:
 - ✓ 44 бр. линейки за спешна медицинска помощ - тип В;
 - ✓ 34 бр. линейка за интензивна медицинска грижа - тип С.

Обявена нова обществената поръчка „Доставка на линейки за спешна медицинска помощ тип В с повишена проходимост“ (42 бр. линейки.) Срок за кандидатстване – 11 април 2022 г.

Сключен е анекс за удължаване на срока на АДФП до 23.12.2023 г.



НАПРЕДЪК В ИЗПЪЛНЕНИЕТО НА ФИНАНСОВИТЕ ИНСТРУМЕНТИ ПО ФИНАНСОВИ ПОСРЕДНИЦИ

Към 28 февруари 2022 напредъкът по изпълнение на ФИ по ОПРР е както следва:

- Приоритетна ос 1 „Устойчиво и интегрирано градско развитие“

Портфолио (договорено + индикативно)	307 401 793,54 лв.
Одобрени средства по ФИ	183 686 184,54 лв.
Сключени договори по ФИ	174 982 779,53 лв.
Разплатени към крайни получатели по ФИ	72 494 960,46 лв.
% Договорени + индикативни	130,86%
% Одобен размер ФИ спрямо наличен	78,20%
% Договорен размер ФИ с крайни получатели	74,49%
% Разплатени към крайни получатели по ФИ	30,86%

- Приоритетна ос „Регионален туризъм“

Одобрени средства по ФИ	16 685 919 лв.
Сключени договори по ФИ	15 449 904 лв.
Разплатени към крайни получатели по ФИ	2 280 440 лв.
% Одобен размер ФИ спрямо наличен	19,56%
% Договорен размер ФИ с крайни получатели	18,11%
% Разплатени към крайни получатели по ФИ	2,67%



За допълнителна информация по отношение на актуалната степен на изпълнение на програмата може да посетете страницата на <https://www.eufunds.bg/>

Приоритетна ос 1 „Устойчиво и интегрирано градско развитие“: 234,9 млн. лв. по финансови инструменти

1) ФГР София: напредък: наличен ресурс за ФИ по Оперативно споразумение: 70,5 млн. лв.;
договорени: 30,9 млн. лв. (44%); разплатени: (25%)

Липса на подадени проектни предложения от Столична община и нейните дружества: потенциал за неусвояване на целия ресурс по ФИ за ФГР София

2) ФГР Юг: напредък: наличен ресурс за ФИ по Оперативното споразумение: 82,2 млн. лв.;
договорени: 86,4 млн. лв. (105%); разплатени: (42,2%); **портфолио: 177,5%**

Решение на УО на ОПРР: прехвърляне на ресурс по ФИ от ФГР София към ФГР Юг съгласно констатации от ревизирана предварителна оценка по ФИ и представено солидно портфолио. Текущо се изменят ФС и Оперативните споразумения с ФГР.



За допълнителна информация по отношение на актуалната степен на изпълнение на програмата може да посетете страницата на <https://www.eufunds.bg/>

Приоритетна ос 6 „Регионален туризъм“: 85,3 млн. лв. за ФИ; **договорени 15,4 млн. лв. (18%); разплатени: 2,3 млн. лв. (0,02%)**

Проблеми по време на изпълнението на ПО6:

- Изчерпване на БФП за 17 проекта;
- Липса на интерес от крайните получатели за изпълнение на проекти изцяло с кредитен ресурс;
- Крайната дата на инвестиране приближава (31.12.2023): няма време за структуриране и изпълнение на допълнителни инвестиции;
- Разплащанията по ФИ се извършват винаги след частта от финансирането по БФП, която финансира дейностите по СМР;
- Необходимост от индексация на ресурса във връзка с повишение на цените на строителните материали.



За допълнителна информация по отношение на актуалната степен на изпълнение на програмата може да посетете страницата на <https://www.eufunds.bg/>

НАУЧЕНИ УРОЦИ ПРИ ИЗПЪЛНЕНИЕТО НА ФИ ПО ДВЕТЕ ПРИОРИТЕТНИ ОСИ:

- Комбинацията на БФП с ФИ по 2 отделни операции се оказва предизвикателство;
- Конкурентно финансиране от други финансиращи институции, вкл. налично безвъзмездни средства: насищане на пазара за ФИ;
- COVID-19 повлиява негативно върху прогнозите за инвестиране на публичните и частните инвеститори;
- Комплексни проекти с няколко обекта и разнообразие от проектни дейности;
- Сроковете за приключване на процедурите за възлагане на обществени поръчки и одобрение от НИНКН бяха надценени;
- Липса на интерес към ФИ мерки за ЕЕ в ЕЖС и студентски общежития;
- Преразгледана предварителна оценка по ФИ въз основа на горното.



За допълнителна информация по отношение на актуалната степен на изпълнение на програмата може да посетите страницата на <https://www.eufunds.bg/>

Научени уроци за следващия програмен период

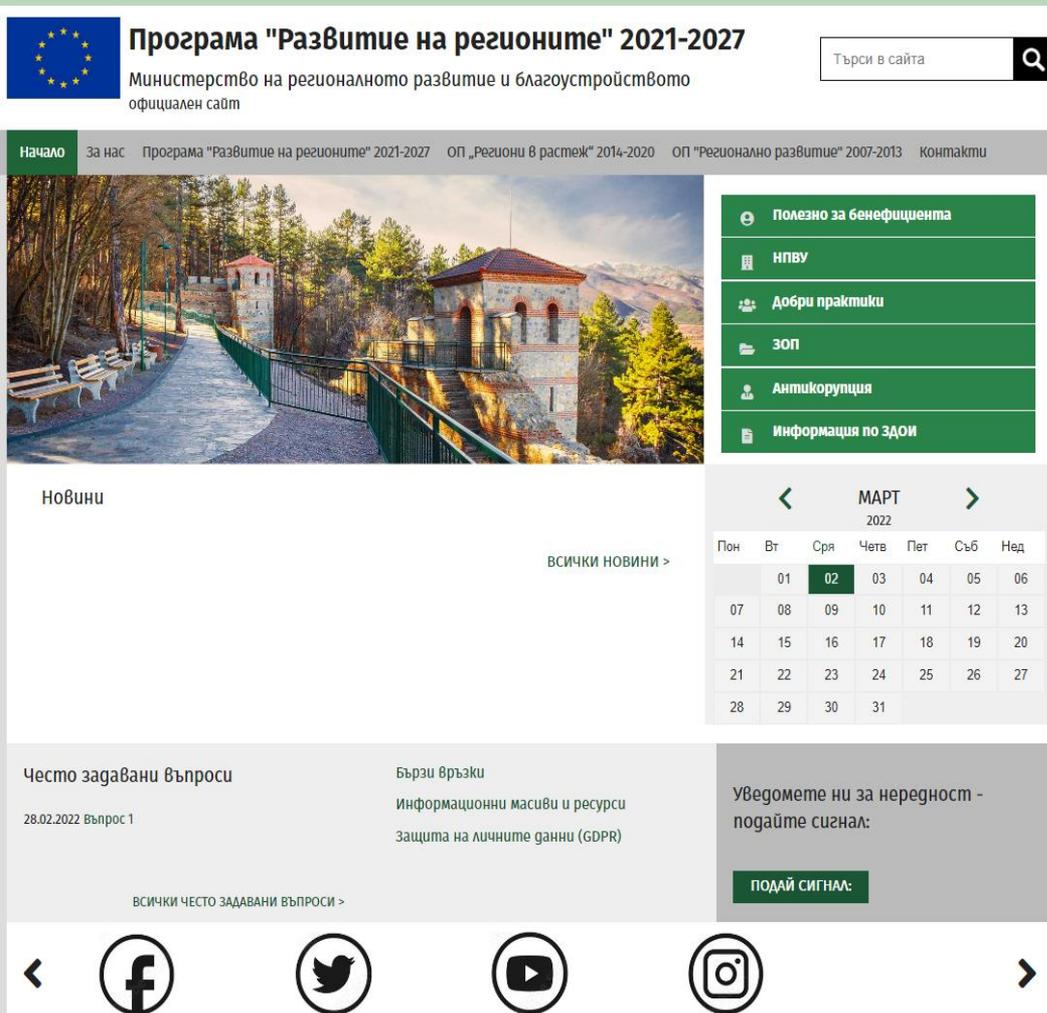
Силни страни:

- Предоставяне на финансиране при изгодни условия
- Търсене на съгласуваност със стратегическите насоки за градско развитие
- Натрупан опит в работата с местните власти
- Генериране на портфолио от проекти
- По-добро познаване на пазара и нуждите на крайните бенефициенти

Слаби страни:

- Липса на осведоменост за потенциала на ФИ сред заинтересованите страни
- Липса на разработени и готови за изпълнение проекти
- Конкуренция с традиционното публично финансиране и непоследователност в националната политика в тази област
- Трудни задължителни процедури за координация с националните органи
- Трудности при определяне на приходите и разходите, изготвянето на необходимата документация, дълга процедура за одобрение, неясни правила





Програма "Развитие на регионите" 2021-2027
Министерство на регионалното развитие и благоустройството
официален сайт

Търси в сайта

Начало За нас Програма "Развитие на регионите" 2021-2027 ОП „Региони в растеж“ 2014-2020 ОП "Регионално развитие" 2007-2013 Контакти

Полезно за бенефициента
НПВУ
Добри практики
ЗОП
Антикорупция
Информация по ЗДОИ

Новини
ВСИЧКИ НОВИНИ >

МАРТ 2022

Пон	Вт	Сря	Четв	Пет	Съб	Нед
	01	02	03	04	05	06
07	08	09	10	11	12	13
14	15	16	17	18	19	20
21	22	23	24	25	26	27
28	29	30	31			

Често задавани въпроси
28.02.2022 Въпрос 1
ВСИЧКИ ЧЕСТО ЗАДАВАНИ ВЪПРОСИ >

Бързи връзки
Информационни масиви и ресурси
Защита на личните данни (GDPR)

Уведомете ни за нередност -
подайте сигнал:
ПОДАЙ СИГНАЛ


< f t y i >

- ❖ В процес на изграждане е нов сайт на Програма „Развитие на регионите“ 2021-2027 г. от Държавна агенция „Електронно управление“;
- ❖ Структурата на сайта е изработена след провеждане на дискусии със заинтересовани страни и партньори, съобразена с всички съвременни изисквания и стандарти за организация;
- ❖ Основна цел на организацията на информацията в сайта е тя да бъде поместена по начин, който да бъде лесен и логичен за бързо откриване от всеки потребител.





ЕВРОПЕЙСКИ СЪЮЗ
ЕВРОПЕЙСКИ ФОНД ЗА
РЕГИОНАЛНО РАЗВИТИЕ



ОПЕРАТИВНА ПРОГРАМА
РЕГИОНИ В РАСТЕЖ

Благодаря за вниманието!

23 март 2022 г.
София